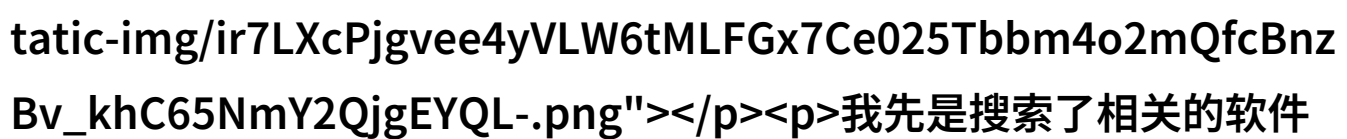


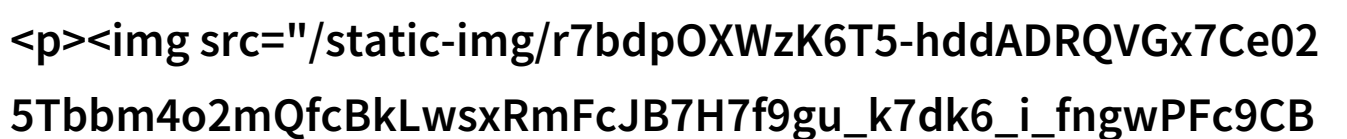
ai人脸替换白鹿被上的视频我是如何用AI

在一个风和日丽的周末，我决定尝试一下人工智能技术，让自己变成网红白鹿。这个想法源于我对AI人脸替换技术的好奇，以及对那些在社交媒体上活跃的动物形象账号的欣赏。我相信，这不仅能让我的朋友惊喜，也许还能让我获得一些网络上的关注。

我先是搜索了相关的软件

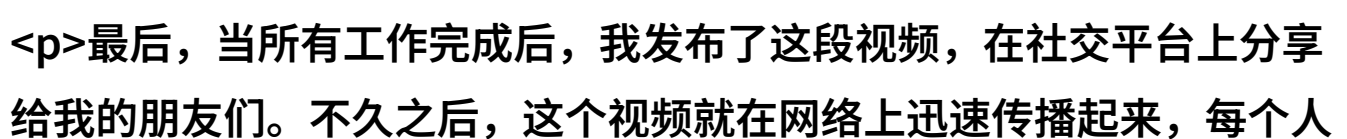
，发现了一款名为“动感替换”的应用程序，它声称可以将人的面部特征替换成各种动物、虚拟角色甚至是游戏里的角色。我下载了这款APP，并按照其说明进行操作。

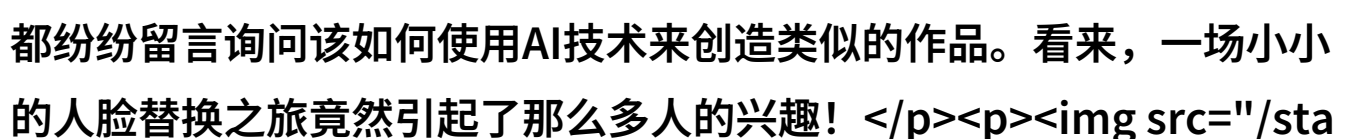
首先，我准备了一段简单的视频作为底图。这是一个静态镜头，背景是一片宽广的草原，有几只真正的小羊在吃着草。而我，则站在一边，手里拿着一个摄像机。接着，我打开应用程序，将自己的面部特征上传进去，然后选择了白鹿这一选项。在屏幕上，我的脸慢慢地变成了那只温文尔雅、神秘又迷人的白鹿。



接下来，我将这个处理后的视频导入到剪辑软件中，以便添加一些音乐和字幕。选择了一首轻快悠扬的小调，让整个氛围更加生动，而关于如何成为网红白鹿的一些笑话文字也被加上了。这一切都让我感觉像是自己真的穿越到了那片绿意盎然的大自然中，与那些可爱的小羊玩耍一样开心。

最后，当所有工作完成后，我发布了这段视频，在社交平台上分享给我的朋友。不久之后，这个视频就在网络上迅速传播起来，每个人都纷纷留言询问该如何使用AI技术来创造类似的作品。看来，一场小小的人脸替换之旅竟然引起了那么多人的兴趣！





wsxRmFcJB7H7f9gu_k7dk6_i_fngwPFc9CBK3W2JOfEUTkMjKq
WXxJgihfn1TBz6Z3Ej4A9ZVRSeNDLE08V0uYTr7Z5X86n0yYiWo17
yR4Ud6acz8Pf7Ji3_wgKFhYV6-4THrBHolwCKc8vroTvLIUwIHb_6
mbD4YBX1ouhmmg.png"></p><p>总结来说，用AI人脸替换白鹿被
上的视频，不仅是一次有趣且新颖的情感体验，也是我第一次深入了解
并实际运用这种前沿科技。如果你也有类似的探索欲望，不妨尝试一下
，看看你的创意会带你走向哪里吧！ </p><p><a href = "/pdf/859739-
ai人脸替换白鹿被上的视频我是如何用AI让自己变成网红白鹿的.pdf" r
el="alternate" download="859739-ai人脸替换白鹿被上的视频我是
如何用AI让自己变成网红白鹿的.pdf" target="_blank">下载本文pdf
文件</p>